Elinkeino-, liikenne- ja ympäristökeskus

Euroopan unioni
Euroopan sosiaalirahasto

Manner-Suomen ESR-ohjelma 2007-2013
Pohjois-Suomen suuralueosion ESR-tilannekatsaus

MYR 16.2.2012
Päivi Jaakola

Vipuvoimaa EU:lta
2007–2013

Manner-Suomen ESR-ohjelman rahoituksen toteutuminen toimintalinjoittain 31.12.2011

Toimintalinja ja julkisen rahoituksen kehys	EU + valtio	Kunta + muu julkinen	Yksityinen	Yhteensä	Varattu/ maksettu julkisesta kehyksestä	Kunta + muu julkisen osuus kaikesta julkisesta	Hankkeita kpl	Julkista rahoitusta keskimäärin hankkeissa
TL 1: Työorganisaatioiden, työssä olevan työvoiman ja yritysten kehittäminen sekä yrittäjyyden lisääminen								
443 429 571								
Varattu	322 117 957	40 276 136	81 942 784	444 336 878	82 %	11 %	523	692 914
Maksettu	160 814 634	21 397 785	46 965 291	229 177 710	41 %	12 %	431	
TL 2: Työllistymisen ja työmarkkinoilla pysymisen edistäminen sekä syrjäytymisen ehkäisy								
448 276 914								
Varattu	328 443 449	52 540 692	24 502 110	405 486 251	85 %	14 %	533	714 792
Maksettu	167 121 854	28 966 835	12 541 717	208 630 406	44 %	15 %	444	
TL 3:Työmarkkinoiden toimintaa edistävien osaamis-, innovaatio- ja palvelujärjestelmien kehittäminen								
379 814 541								
Varattu	286 740 627	48 614 891	14 261 544	349 617 062	88 %	19 %	640	523 993
Maksettu	127 837 888	22 226 443	6 550 089	156 614 420	40 %	20 %	520	
TL 4: Jäsenvaltioiden ja alueiden välinen yhteistyö ESR-toiminnassa								
86 062 605								
Varattu	32 328 934	4 216 902	869 854	37 415 690	42 %	12 %	76	480 866
Maksettu	13 664 476	1 637 769	255 394	15 557 639	18 %	11 %	61	
TL 5: Tekninen tuki								
56 565 984								
Varattu	54 688 038	0	0	54 688 038	97 %	0 %	96	569 667
Maksettu	22 484 095	0	0	22 484 095	40 %	0 %	91	
Kaikki yhteensä								
1 414 149 615								
Varattu	1 024 319 006	145 648 621	121 576 292	1 291 543 920	83 %	12,4 %	1 868	626 321
Maksettu	491 922 948	74 228 832	66 312 490	632 464 270	40 %	13,1 %	1 547	

Lähde: EURA2007/TEM

Vipuvoimaa EU:lta 2007–2013

Pohjois-Suomen ESR-kehys 2007-2013 (EU+valtio)

Koko Suomi yhteensä: 1,2 mrd €
Pohjois-Suomen suuralueosio: 115,4 milj. € (n. 9,6 %)

Lappi (alueosio) n. 53,0 milj. €
Pohjois-Pohjanmaa (alueosio) n. 52,6 milj. €
Keski-Pohjanmaa (alueosio) n. 9,8 milj. €

Lisäksi TEM:n ja OKM:n hallinnonalojen valtakunnallisten ESR-kehittämisohjelmien kautta Pohjois-Suomeen kohdentuva rahoitus

(Pohjois-Pohjanmaalle kohdistuva TEM valtak. myöntämisvaltuus v. 2007-2011: n. 15 milj. €)

Vipuvoimaa EU:lta 2007–2013

Manner-Suomen ESR-ohjelman rahoituksen toteutuminen ohjelmaosioittain 31.12.2011

Osio ja julkisen rahoituksen kehys	EU + valtio	Kunta + muu julkinen	Yksityinen	Yhteensä	Varattu/ maksettu julkisesta kehyksestä	Kunta + muu julkisen osuus kaikesta	Hankkeita kpl	Julkista rahoitusta keskimäärin hankkeissa
Valtakunnallinen 522 781 678								
Varattu	374 706 424	52 179 373	42 789 855	469 675 652	82 %	12 %	500	853 772
Maksettu	167 424 933	25 586 738	21 978 021	214 989 691	37 %	13 %	397	
Etelä-Suomi 165 675 742								
Varattu	121 471 122	25 009 516	16 247 996	162 728 634	88 %	17 %	282	519 435
Maksettu	57 409 150	12 304 972	8 451 068	78 165 190	42 %	18 %	237	
Länsi-Suomi 191 251 020								
Varattu	129 287 020	23 384 439	19 103 105	171 774 564	80 %	15 %	285	535 689
Maksettu	64 281 550	12 106 054	11 157 620	87 545 224	40 %	16 %	233	
Itä-Suomi 345 191 259								
Varattu	240 217 107	28 304 689	28 789 105	297 310 900	78 %	11 %	436	615 876
Maksettu	135 730 489	16 875 123	15 612 519	168 218 131	44 %	11 %	364	
Pohjois-Suomi 132 683 933								
Varattu	103 949 296	16 770 605	14 646 232	135 366 132	91 %	14 %	269	448 773
Maksettu	44 592 730	7 355 945	9 113 262	61 061 937	39 %	14 %	225	
Tekninen tuki 56 565 984								
Varattu	54 688 038	0	0	54 688 038	97 %	0 %	96	569 667
Maksettu	22 484 095	0	0	22 484 095	40 %	0 %	91	
Yhteensä 1 414 149 615								
Varattu	1 024 319 006	145 648 621	121 576 292	1 291 543 920	83 %	12 %	1 868	626 321
Maksettu	491 922 948	74 228 832	66 312 490	632 464 270	40 %	13 %		

Lähde: EURA2007/TEM

Vipuvoimaa EU:lta 2007–2013

Manner-Suomen ESR-ohjelman edistymistilanne ohjelmaosioittain suhteessa ohjelmakauden kehykseen

(tiedot: EURA2007,15.1.2012)

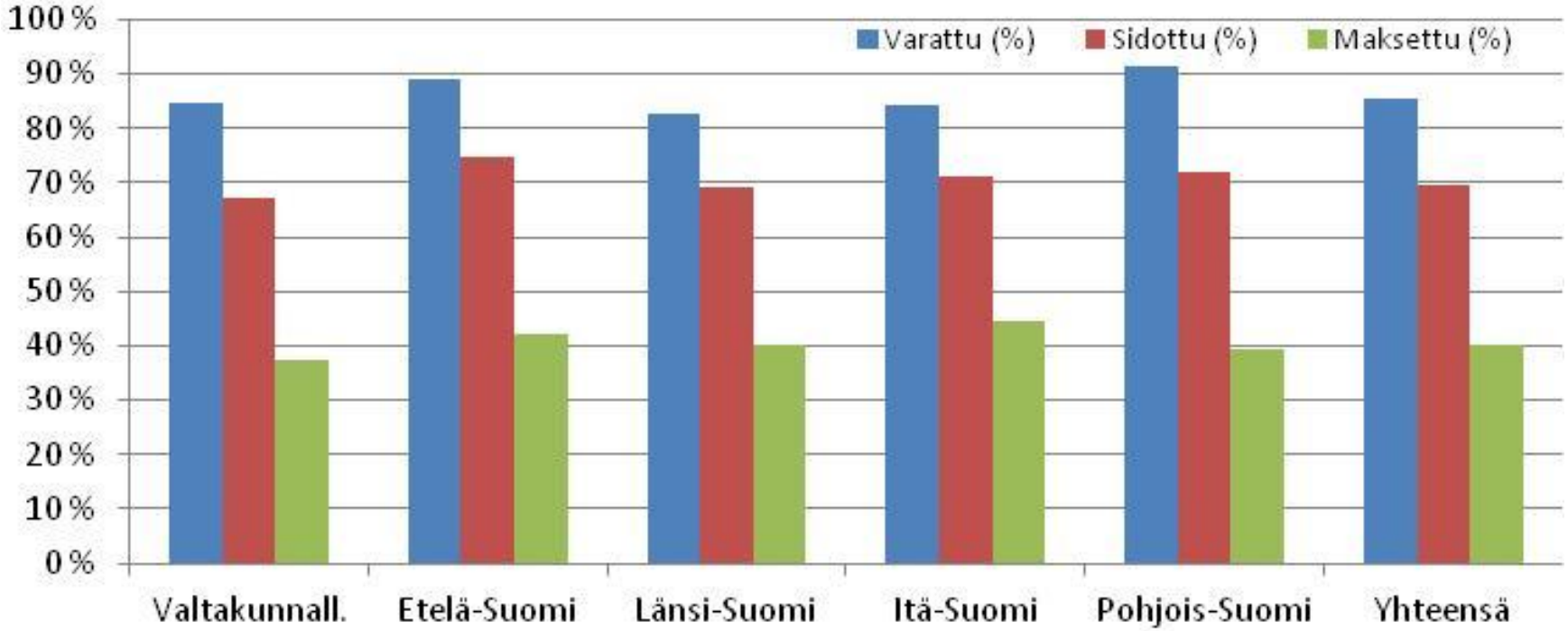

Lähde: EURA2007/TEM

Vipuvoimaa EU:lta 2007–2013

ESR -ohjelman Pohjois-Suomen suuralueosion edistymistilanne suhteessa ohjelmakauden kehykseen

(7.2.2012, Eura-raportit)

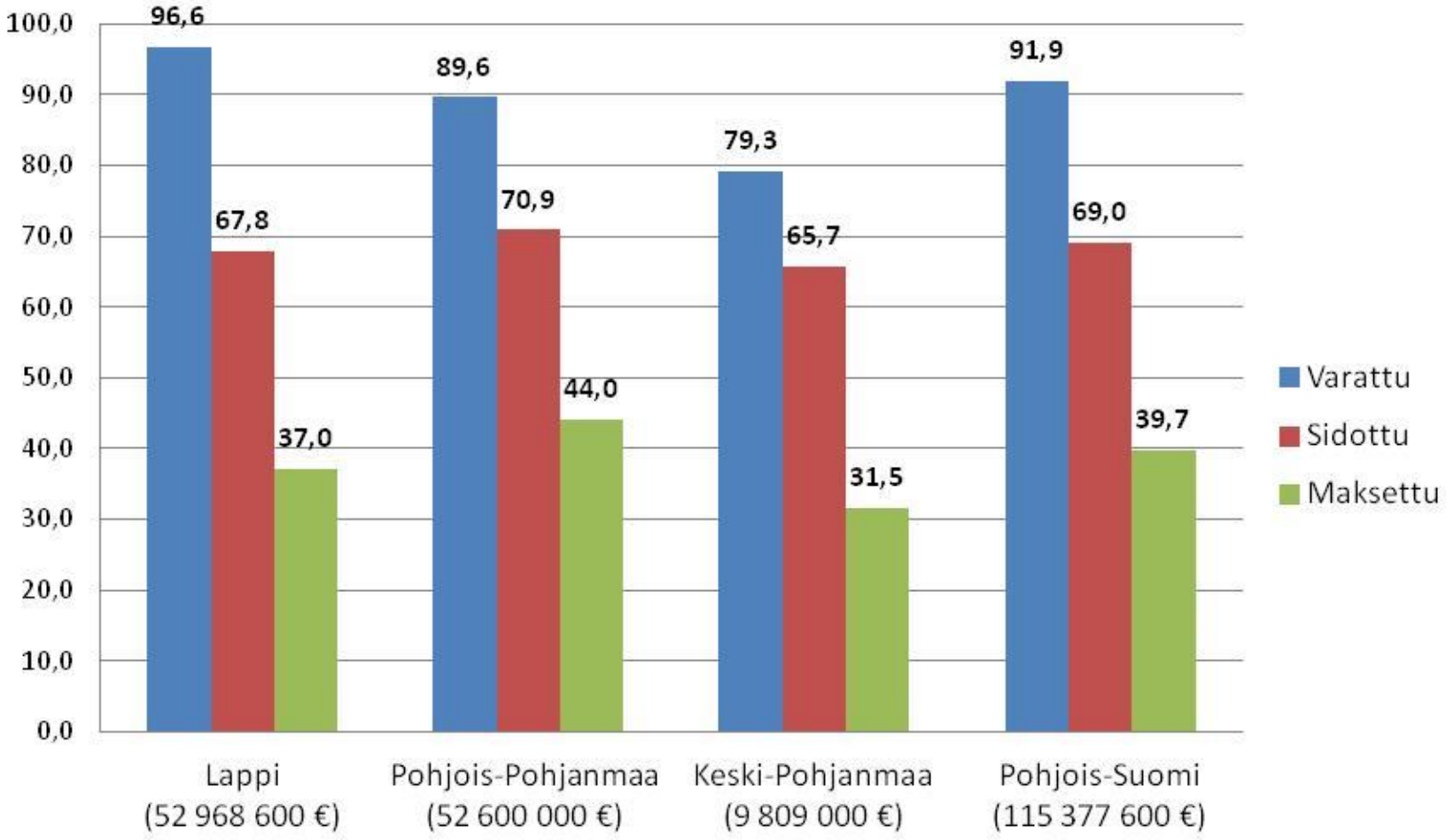

EU:lta 2007–2013

Elinkeino-, liikenne- ja ympäristökeskus

Euroopan unioni
Euroopan sosiaalirahasto

Pohjois-Suomeen kohdistuvien ESR- hankkeiden määrä (kpl) maakunnittain 2007-2012 (tiedot 7.2.2012)

Maakunta	Pohjois-Suomen suuralueosio	Valtakunnalliset (TEM:n hallinnonala)	Yhteensä
Lappi	125	12	**137**
Pohjois-Pohjanmaa	126	27	**153**
Keski-Pohjanmaa	23	15	**38**
Yhteensä	**274**	**54**	**328**

Lisäksi OKM:n hallinnonalan valtakunnallisia ESR-hankkeita on rahoitettu Pohjois-Pohjanmaan ELY-keskuksessa 40 kpl ja Lapin ELY-keskuksessa 45 kpl.

Vipuvoimaa EU:lta 2007–2013

Pohjois-Pohjanmaan Pohjois-Suomen suuralueosion ESR - hankkeiden varausten jakautuminen hakijaorganisaatioittain (yht 47 129 194 milj. €)

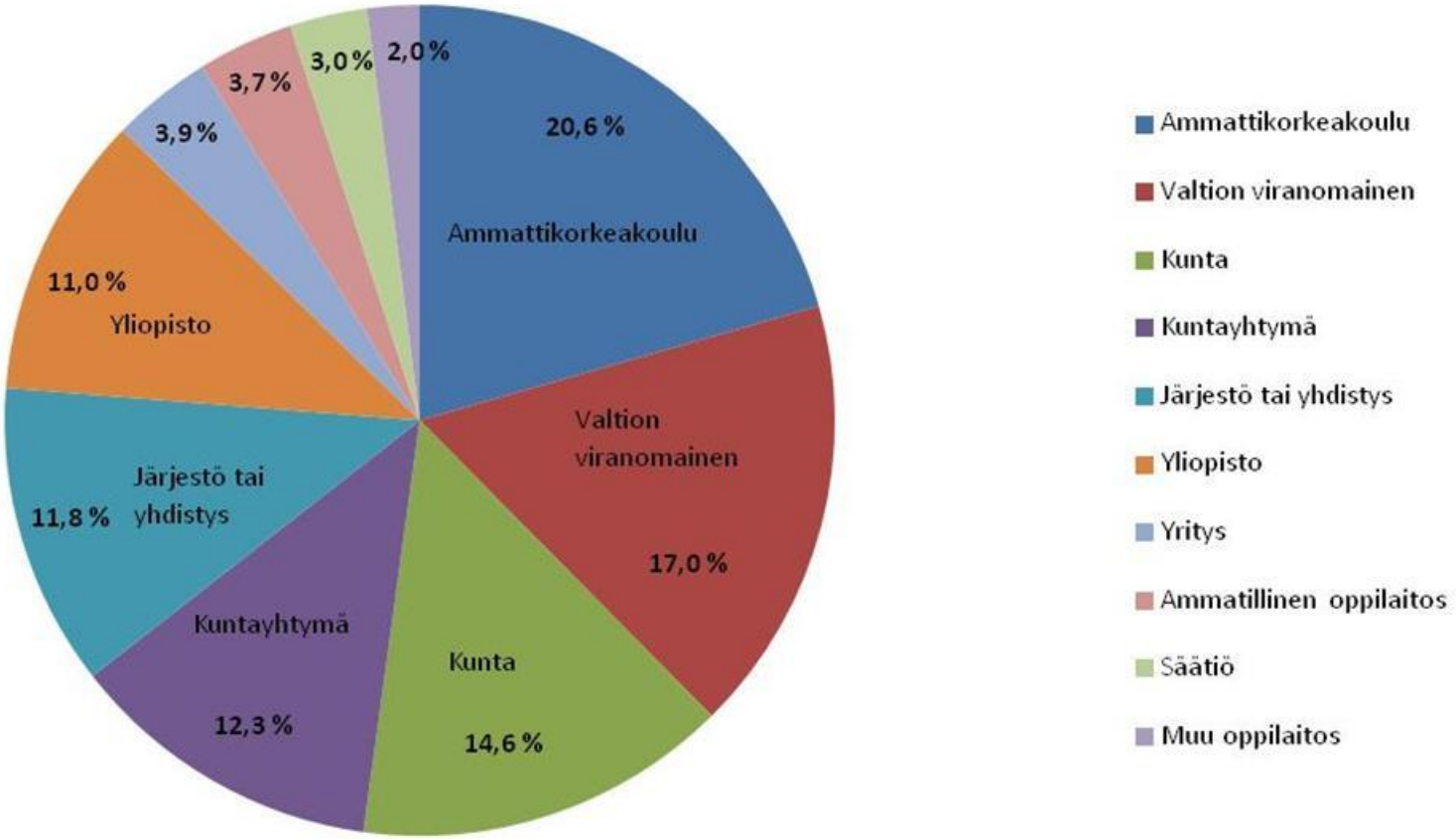

Vipuvoimaa EU:lta 2007–2013

Pohjois-Suomen suuralueosion määrällisiä ESR-indikaattoritietoja

(tiedot EURA2007, 7.2.2012, 31.12.2011 päättynyt seurantakausi)

	Pohjois-Suomi (ei sis. valtak.)	Lappi	Pohjois-Pohjanmaa	Keski-Pohjanmaa	Valtakun-nallinen	**ESR-ohjelma yhteensä**
Aloittaneet henkilöt yht. (ohj. kauden tav. 450.000)	**35 813** (84 % P-Suomen laskennallisesta ohj. kauden tav.)	16 901	15 781	3 131	96 661	**308 321** (69 % ohjelma-kauden tavoitteesta)
Uusien työpaik-kojen määrä (tav. 12.000)	**1 118** (98 % P-Suomen laskennallisesta ohj.kauden tav.)	225	801	92	5 093	**18 058** (ohjelmakaudelle tavoite ylitetty)
Uusien yritysten määrä (tav. 7.000)	**452** (68 % P-Suomen laskennallisesta ohj.kauden tav.)	156	288	8	3 687	**11 773** (ohjelmakauden tavoite ylitetty)
Koulutus- ja henkilötyöpäivät	**347 419**	112 188	180 523	54 708	1 535 974	**4 351 875**
Tukityöllistämis-päiviä (sis. myös valtakunnalliset)	**364 681** (vain P-S: 42 277)	14 414	53 404	*58 408*	*322 404*	**932 649**
Suoritetut tutkinnot	**551**	337	87	127	621	**2 121**

Vipuvoimaa EU:lta 2007–2013

Horisontaalisten painotusten toteutuminen Manner-Suomen ESR-ohjelmassa (EURA2007, tilanne 31.12.2011)

Kumppanuus

Kumppanuutta selvästi edistävä projekti: 84 % hankkeista
Ei erityisesti kumppanuuteen vaikuttava projekti: 16 % hankkeista

Innovatiivisuus

Selvästi innovatiivisia tuloksia tuottava projekti: 59 % hankkeista
Ei erityistä innovatiivisuutta projektin tavoitteena: 41 % hankkeista

Ympäristö/kestävä kehitys

Merkittävästi kestävää kehitystä edistävä projekti: 35 % hankkeista
Ei erityistä vaikutusta kestävän kehityksen kannalta: 65 % hankkeista

Tasa-arvo

Tasa-arvopainotteinen projekti: 17 % hankkeista
Tasa-arvoa merkittävästi edistävä projekti: 6 % hankkeista
Sukupuolineutraali projekti: 77 % hankkeista

Vipuvoimaa EU:lta 2007–2013

Manner-Suomen ESR-ohjelman strategian arviointi vuosina 2010-2011 (arvioitsijat: OY/Kajaanin yliopistokeskus ja TK-Eval, raportti 7.12.2011)

Analysoidaan ohjelmassa määriteltyjen strategioiden toteutuksen osuvuutta, relevanssia, vaikuttavuutta ja tehokkuutta

Arvioidaan, miten ohjelma toteuttaa mm.:

- Lissabonin strategiaa
- Eurooppa 2020 -strategiaa
- Suomen rakennerahastostrategiaa
- Horisontaaliset tavoitteita
  (tasa-arvo, kumppanuus, sosiaaliset innovaatiot, pienten toimijoiden aseman turvaaminen, kestävä kehitys)
- Kansallisesti ESR-toiminnalle asetettuja tavoitteita

Pohjana kysely, haastattelu, arviointityöpaja (n=69) sekä aiemmat aineistot

Vipuvoimaa EU:lta 2007–2013

Manner-Suomen ESR-ohjelman strategian arviointi vuosina 2010-2011 (arvioitsijat: OY/Kajaanin yliopistokeskus ja TK-Eval, raportti 7.12.2011)

ESR-ohjelma toteuttaa strategioita erittäin hyvin, ESR-toimenpiteet ovat yhteensopivia Eurooppa 2020 -strategian tavoitteiden kanssa

ESR-ohjelma on pystynyt vastaamaan hyvin nopeisiin rakennemuutoksiin

- rakenteellisiin muutoksiin on vastattu kaikilla toimintalinjoilla, strateginen ketteryys näkyy etenkin toimintalinjan 2 kohdalla (Työllistymisen ja työmarkkinoilla pysymisen edistäminen sekä syrjäytymisen ehkäisy)

Ohjelma vastaa myös hitaasti eteneviin rakenteellisiin muutoksiin (esim. väestön ikääntyminen - työurien pidentäminen)

Ohjelma on edellä aikatauluaan verrattuna aikaisempien ohjelmakausien toteumaprosentteihin.

Ohjelma on selvästi edellä aikatauluaan työllisyys- ja yritystavoitteiden osalta ja edellä aikatauluaan myös aloittaneiden henkilöiden osalta.

Vipuvoimaa EU:lta 2007–2013

Manner-Suomen ESR-ohjelman strategian arviointi vuosina 2010-2011 (arvioitsijat: OY/Kajaanin yliopistokeskus ja TK-Eval, raportti 7.12.2011)

Hyvien käytäntöjen siirtämisestä saatavat hyödyt eivät ole ulottuneet toimintaan niin hyvin kuin olisi ollut mahdollista, jossain määrin ”pyörää keksitään uudelleen.”

Yksittäinen hanke on usein liian lyhyt uusien toimintamallien juurruttamiseen.

Yksityiskohtaiset säännökset, tarkka ohjeistus ja valvonta
- riskittömiä hankkeita

Valtakunnalliset kehittämisohjelmat ovat olleet perustaltaan onnistunut ratkaisu ja tukevat hyvin ohjelman strategisuutta; ohjelmien määrää tulisi kuitenkin arvioida.

Vipuvoimaa EU:lta 2007–2013

Manner-Suomen ESR-ohjelman strategian arviointi vuosina 2010-2011 (arvioitsijat: OY/Kajaanin yliopistokeskus ja TK-Eval, raportti 7.12.2011)

Arviointiraportin suosituksia mm.:

- Hyvien käytäntöjen levittämistä tukevien rakenteiden luominen
- Hanketoimijoiden tulisi nimetä taho, joka vastaa hankkeessa kehitettyjen toimintojen jatkamisesta hankkeen päätyttyä. Toimijoilta tulisi edellyttää enemmän raportointia hankkeen tulosten hyödyntämisestä organisaation sisällä ja toteuttajaverkostossa.
- Sosiaalisten innovaatioiden mallintaminen ja tuotteistaminen
- Tasa-arvoon liittyvää koulutusta ja kehittämistyötä
- Naisten aktivoiminen yrittäjiksi
- Kansainvälinen ulottuvuus horisontaaliseksi tavoitteeksi
- Kestävän kehityksen ekologisen ulottuvuuden vahvistaminen lisäämällä ESR-ohjelman yhteistyötä muiden EU-ohjelmien kanssa
- Horisontaalisten yhteisten tavoitteiden kehittämisohjelma